



“南博会数字化平台操作手册” 采购商操作指南

尊敬的采购商：

欢迎您使用“南博会数字化平台”！

您将在此平台完成报名注册、采购商信息填写、项目管理、订单管理、在线电子签约等系列参展流程。

为保证您的顺利参展，请按本操作手册引导进行报名参展工作。

账号注册

第一步：访问“南博会数字化平台”

打开官网：<https://www.csa-expo.com/>，点击首页中右上角

注册

登录 / 注册

按钮。

进入右侧页面后

选择采购商进行注册



采购商

国内外专业买家



欢迎您

中文(简体) 登录



第二步：创建账号

输入账号、密码、常用手机/邮箱号

- 用户名：支持设置4-20位字母、数字、下划线“_”、中横线“-”
- 密码：长度为8-20位，必须包含字母和数字，不能与账号相同

获取验证码并输入

勾选“我已阅读并同意”后点击 **立即注册** 进入注册流程

注意：请谨慎保管账号、密码，避免泄露。

采购商注册

请输入账号

请输入密码

+86

请输入手机号

请输入验证码

获取验证码

邮箱注册

☐ 我已阅读并同意 [《注册协议》](#) [《隐私政策》](#)

立即注册

境外人员请使用邮箱注册方式进行注册：

请输入邮箱

请输入验证码

获取验证码

账号登录

第三步：登录账号

返回官网点击登录  按钮，进入用户登录页面

方式1【账号登录】，输入账号、密码，

点击  按钮，进入账户后台

方式2【验证码登录】输入手机号，点击“获取验证码”，收

到后输入短信验证码，点击  按钮，进入账户后台

注意：请谨慎保管账号、密码，避免泄露

常见问题

问：如果忘记密码，怎么办？

答：如果提示“账号或密码不正确”，请点击“忘记密码”
输入账号或手机号，并输入验证码，验证找回；



用户登录

账号登录 验证码登录

请输入账号

请输入密码

登录

其他登录方式  微信登录  京东登录

忘记密码 立即注册



用户登录

账号登录 验证码登录

请输入手机号

请输入短信验证码 获取验证码

登录

其他登录方式  微信登录  京东登录

忘记密码 立即注册

账号登录

方式3【微信登录】

点击【微信登录】，打开微信扫一扫二维码登录【南博会】，
并输入注册好的南博会企业账号关联进入账户后台。



用户登录

账号登录 验证码登录

请输入账号

请输入密码

登录

其他登录方式

微信登录 京东登录

忘记密码 立即注册



用户登录

账号登录 验证码登录

请输入手机号

请输入短信验证码 获取验证码

登录

其他登录方式

微信登录 京东登录

忘记密码 立即注册



关联已有账号

请输入用户名

请输入密码

确认

关联新账号

注意：请谨慎保管账号、密码，避免泄露

常见问题

问：如果忘记密码，怎么办？

答：如果提示“账号或密码不正确”，请点击“忘记密码”

输入账号或手机号，并输入验证码，验证找回；

账号登录

方式4【京东登录】

点击【京东登录】，可使用京东账号登录【南博会】，并输入注册好的南博会企业账号关联进入账户后台。

用户登录

账号登录 验证码登录

请输入账号

请输入密码

登录

其他登录方式 微信登录 京东登录

忘记密码 立即注册

用户登录

账号登录 验证码登录

请输入手机号

请输入短信验证码 获取验证码

登录

其他登录方式 微信登录 京东登录

忘记密码 立即注册

注意：请谨慎保管账号、密码，避免泄露

常见问题

问：如果忘记密码，怎么办？

答：如果提示“账号或密码不正确”，请点击“忘记密码”

输入账号或手机号，并输入验证码，验证找回；

CHINA-SOUTH ASIA
EXP
中国 - 南亚 博览会

使用您的京东账号，登录南博会

邮箱/用户名/登录手机

密码

登录后，应用将获得以下权限：

- 获得您的公开信息（昵称、头像等）

授权后表明你已经同意《京东服务协议》

登 录

扫码登录 | QQ登录 | 微信登录

关联已有账号

请输入用户名

请输入密码

确认

关联新账号

账号登录—进入后台

第四步：进入后台管理页面

点击页面右上角显示的“用户名”

弹出下拉菜单，选择“账户中心”



第五步：采购商信息录入

进入账户后台

点击【采购商报名】

“*”为必填项

按照页面说明根据实际信息填写相关资料

星标字段为必填展品类型为多选

上传营业执照与名片（2M以内）

录入信息后选择【提交】

第五步：提交等待审核通过

CHINA-SOUTH ASIA
EXP
中国 - 南亚 博览会

运营平台

中文 欢迎你, 云南孔雀天空文化传播有限公司11 采购商 | 退出

展厅管理

项目管理

账号信息

我的签约

我要自理报关

采购商报名

人员管理

采购商报名

审核状态: 审核通过


审核意见: 通过

企业和个人所填写的信息应符合国家相关法律法规要求, 如涉及违法行为, 将追究其法律责任。


* 单位名称: 云南孔雀天空文化传播有限公司11

* 国家/地区: 中国 北京市 1

* 单位地址: 地址

* 营业执照: 

* 统一社会信用代码: GHJJHGCVBVNCVBN56787656

上传名片: 

* 参展目的: 参展

* 组展机构: 京东

* 获知展会途径: 报刊

人员信息录入（单个录入） 进入账户后台，**点击【人员管理】，选择【采购商人证管理】，**

点击 **新增申请** 按钮，并按照页面说明填写采购商人员信息，并上传对应证件图片

***注：信息录入仅支持参加线下证件办理信息录入**

***星标字段为必填**

基本信息

国籍地区

请选择

现居住地

请选择

详细地址

请输入详细居住地址

* 制证类型

请选择

* 姓名

请输入姓名

* 证件号

请输入身份证号码

生日

请填写生日日期

性别

☒ 男 ☐ 女

* 联系电话

请输入联系电话

邮箱

请输入常用邮箱

* 工作单位

请输入工作单位

此项将印制于证件上，建议少于15个汉字或30个字母

证件申请

制证类型

请选择

申请人类型

参展商

审核状态

请选择

身份证号码

工作单位

联系电话

申请时间

开始时间 至 结束时间

更新时间

开始时间 至 结束时间

新增申请

批量申请

批量审核

批量删除

制证类型

姓名

工作单位

照片

国籍

身份证类型

身份证件号码

暂无数据

人员信息录入（批量录入）

针对人员较多用户，可通过批量导入功能进行添加人员信息，先完成模板下载，填写好人员信息将信息表格和证件照压缩在同一个文件夹中，点击选择文件进行上传

***提醒：**导入压缩包文件，包含人员信息、证件照片，一条信息一张照片，多条信息对应多张照片，压缩包支持RAR、ZIP和7z格式。所有照片请用“证件号”命名，照片格式支持jpg/png格式。

1、下载模板并认真阅读导入说明

[下载批量导入模板](#)

注意事项：

1. 解压缩导入模板
2. 认真阅读解压缩后的“导入说明”

2、整理要导入的数据

注意事项：

1. 超过100人请分多次上传
2. “证件照”和“疫苗接种记录”文件夹分别存放申请人员的证件照和疫苗接种记录截图文件
3. 证件照和疫苗接种记录截图文件必须使用申请者的证件号命名，且只支持JPG、PNG格式
4. 证件照尺寸必须是800x600px，且小于500K
5. 疫苗接种记录截图文件，小于1M
6. 将准备好的文件压缩在同一个文件中（请勿设置压缩密码），仅支持RAR、ZIP和7z压缩格式

3、上传准备好的压缩包文件

[选择文件](#)

注意事项：

1. 仅支持RAR、ZIP和7z压缩格式
2. 压缩包不能超150M，申请人超过100条请分多次导入

证件申请

制证类型 请选择	申请人类型 参展商	审核状态	姓名
身份证号码	工作单位	联系电话	层次
申请时间 开始时间 至 结束时间	更新时间 开始时间 至 结束时间	查询	重置

[新增申请](#) [批量申请](#) [批量审核](#) [批量删除](#)

制证类型	姓名	工作单位	照片	国籍	身份证类型	身份证件号码
------	----	------	----	----	-------	--------

文件选择

名称	修改日期	大小	种类
370121197707211040.jpeg	2023/3/27 下午 5:53	28 KB	JPEG 图像
证件导入模版-2.0的副本.xlsx	2023/6/3 下午 1:42	69 KB	Micros...k (.xlsx)

人员管理 人员信息录入完成后，可对人员进行【查看】【修改】【删除】【激活】

【查看】点击查看，可查看对应人员信息、审核记录；

【修改】人员证件非审核通过（含初审、复审、终审）状态、终审驳回状态外，均可修改人员申请信息；

【删除】人员证件非审核通过（含初审、复审、终审）状态、终审驳回状态外，均可删除人员申请信息；

【激活】人员证件为历史参展人员且无任何信息更改可点击激活直接复用已有信息提交申请制证。

证件申请

制证类型

请选择

申请人类别

参展商

审核状态

请选择

申请机构

姓名

身份证号码

工作单位

联系电话

批次

全部

申请时间

开始时间

至

结束时间

更新时间

开始时间

至

结束时间

查询

重置


新增申请

批量申请

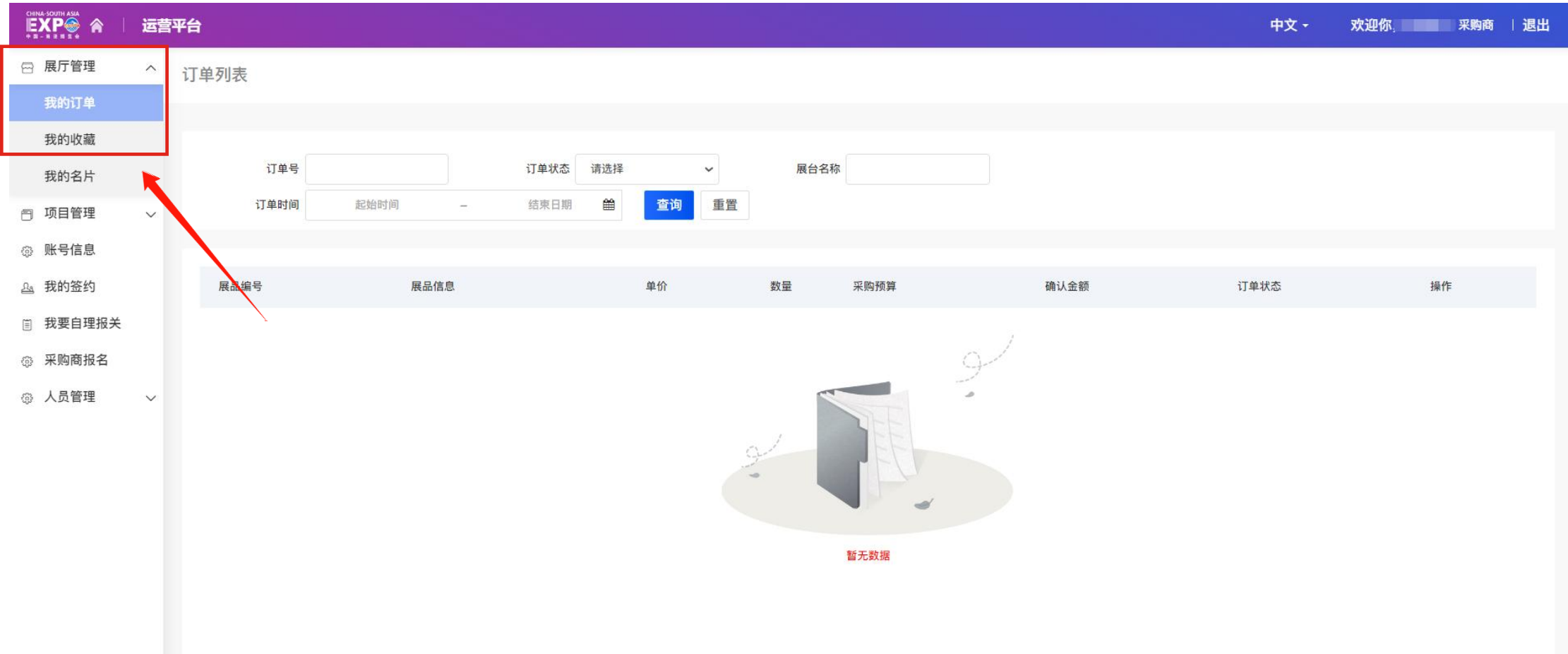
批量审核

批量删除

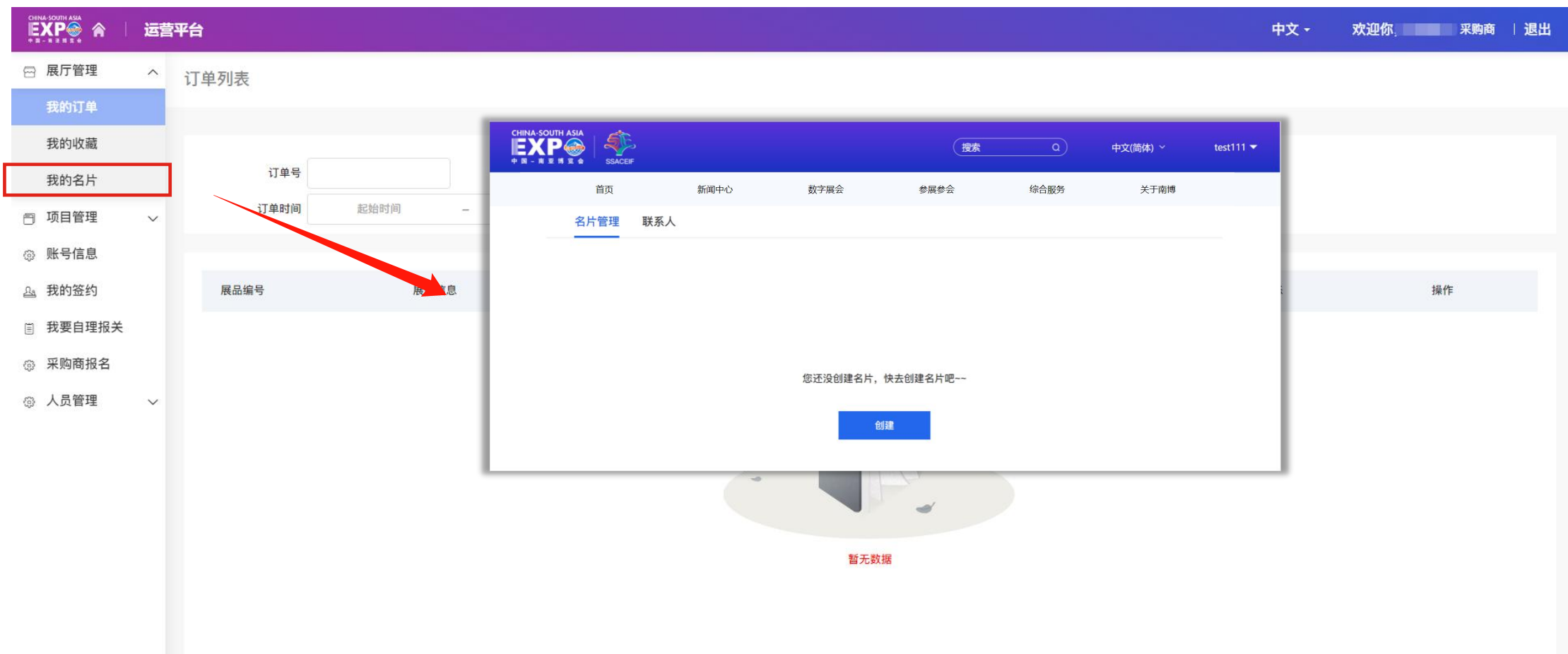
导出

<input type="checkbox"/>	制证类型	姓名	工作单位	照片	国籍	身份证类型	身份证件号码	申请时间	更新时间	审核状态	证件状态	操作
<input type="checkbox"/>	参展商证	灿灿	京东大剧院	暂无照片	中国	护照	789****8898	2023-06-04 00:14:50	2023-06-04 00:18:03	终审驳回	未制证	查看
<input type="checkbox"/>	参展商证	赵小梦	danwei	暂无照片	中国	二代身份证	370***** **5237	2023-06-03 23:19:15	2023-06-03 23:19:15	待审核	未制证	查看 修改 删除
<input type="checkbox"/>	参展商证	赵小梦3	月亮弯弯少儿文化有限公司		吉布提	护照	567***** *****3456	2023-06-05 10:30:40	2023-06-05 10:30:40	待审核	未制证	查看 修改 删除

采购商可在“展厅管理”列表页，点击“我的订单”和“我的收藏”查看订单与收藏的相关产品信息。



点击“我的名片”可进行名片管理和名片创建



我的名片

点击“**创建**”可进行名片创建

根据实际信息填写相关资料

“*” 为必填项

录入信息后选择【**确定**】



基础信息

* 姓名 (中文): 阿西西

姓名 (英文):

* 职位 (中文): 经理

职位 (英文):

* 手机: 1555

* 邮箱: 15555

* 公司名称 (中文): 孔雀天空

公司名称 (英文):

* 公司地址 (中文): 云南

公司地址 (英文):

选择模版

简约蓝色 (默认) 简约酷黑 蔚蓝天空 山水风景 极简风格

取消 确定

创建完成的名片可在名片管理中进行【查看】、【编辑】、【删除】相关功能操作

*** 仅可创建一张名片，可修改信息或删除该名片**

名片管理

联系人

我的名片

公司名称	职位	姓名	手机	邮箱	操作
孔雀天空	经理	阿西西	15559688030	15559688030@qq.com	<div>查看</div> <div>编辑</div> <div>删除</div>

信息

姓名: 阿西西

职位: 经理

手机: 15559688030

邮箱: 15559688030@qq.com

公司名称: 孔雀天空

公司地址: 云南省昆明市

基础信息

* 姓名 (中文): 阿西西

姓名 (英文):

* 职位 (中文): 经理

职位 (英文):

* 手机: 15559688030

* 邮箱: 15559688030@qq.com

* 公司名称 (中文): 孔雀天空

公司名称 (英文):

* 公司地址 (中文): 云南省昆明市

公司地址 (英文):

选择模板

简约蓝色 (默认)

简约黑色

孔雀天空

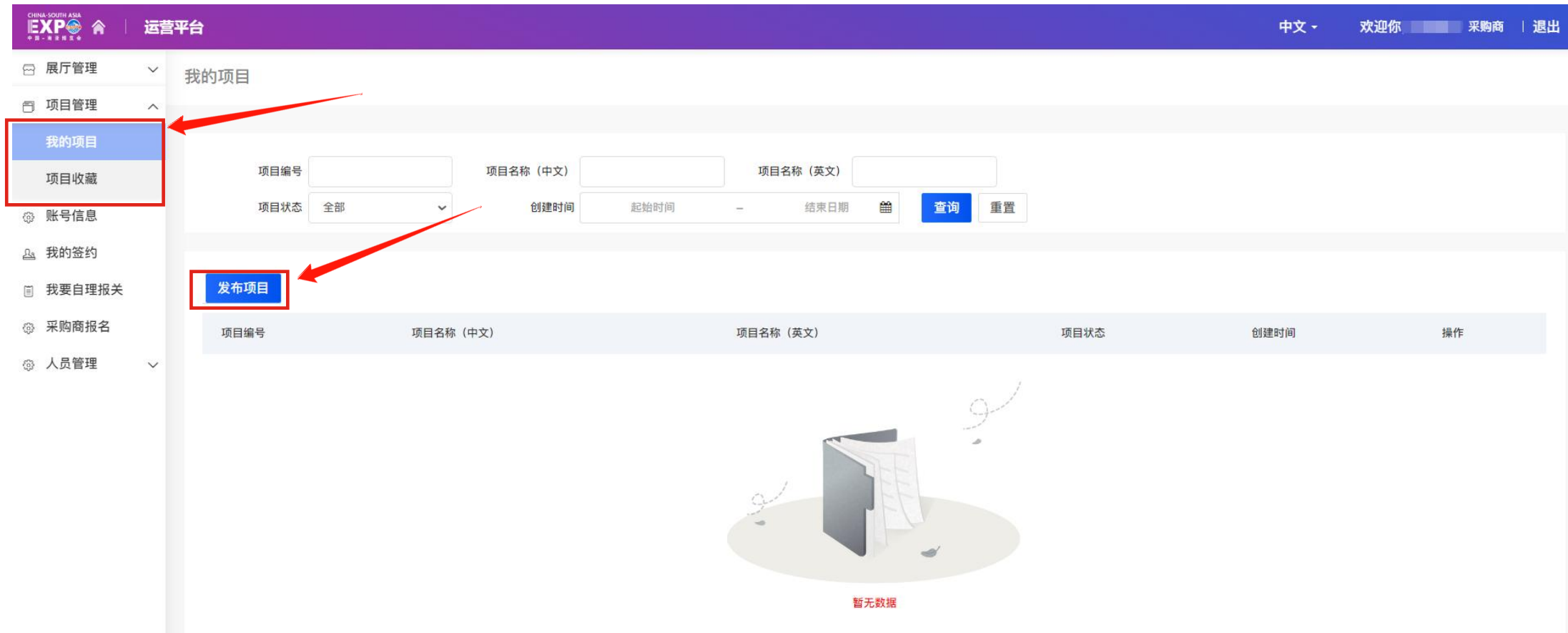
山水风景

极简风格

取消

确定

采购商可在“项目管理”列表页，点击“我的项目”查看已发布的项目相关信息，点击“发布项目”填写相关信息后可新增发布项目



点击**发布项目**进入信息填写页面

填写项目名称、主要产品/服务、项目简介等相关信息后，点击**提交**

部分选项说明：

标签：请自行添加标签类信息，最多可添加10个项目标签；

项目需求：分为提供服务、采购服务、项目投资、项目融资、其它这五项，可根据需求进行勾选

项目图片：第一张为商品主图，最多上传5张，大小控制在2.00M之内，建议尺寸600*600px，支持格式：.png, .jpg, .jpeg, .gif, .bmp

星标及标红说明选项为必填

注：为方便企业推广，建议中、英文都填写

发布项目

项目名称（中文）

项目名称（英文）

主要产品/服务（中文）

主要产品/服务（英文）

项目简介（中文）

剩余: 600 个字符

项目简介（英文）

剩余: 600 个字符

*标签 (最多可添加10个项目标签)

交易金额

*行业类别

*项目需求 ☐ 提供服务 ☐ 采购服务 ☐ 项目投资 ☐ 项目融资 ☐ 其它

*项目图片
最多 5张

第一张图是商品主图，最多上传5张图片，文件最大控制 2.00M之内 文件建议尺寸 600*600px，支持格式-.png,.jpg,.jpeg,.gif,.bmp

*项目详细

字体

字号

段落格式

B I U

列表

链接

插入

删除

撤销

重做

元素路径:

当前已输入0个字符, 您还可以输入1500个字符。

采购商可在“项目管理”列表页，点击“项目收藏”查看收藏的项目相关信息

CHINA-SOUTH ASIA
EXP
中国 - 南 亚 博 览 会

运营平台

中文

欢迎你,

采购商

退出

展厅管理

项目管理

我的项目

项目收藏

账号信息

我的签约

我要自理报关

采购商报名

人员管理

我的收藏

项目编号

项目名称

公司名称

收藏日期

起始时间

—

结束日期

查询

重置

项目编号	项目名称	公司名称	收藏日期	操作
20210819896598	软件开发	yykj888	2022-03-14 14:47:44	查看 取消收藏 交换名片
20210902896598	香格里拉市云商汇网络科技有限公司	越南友香一成员有限公司	2021-12-21 11:51:35	查看 取消收藏 交换名片

1

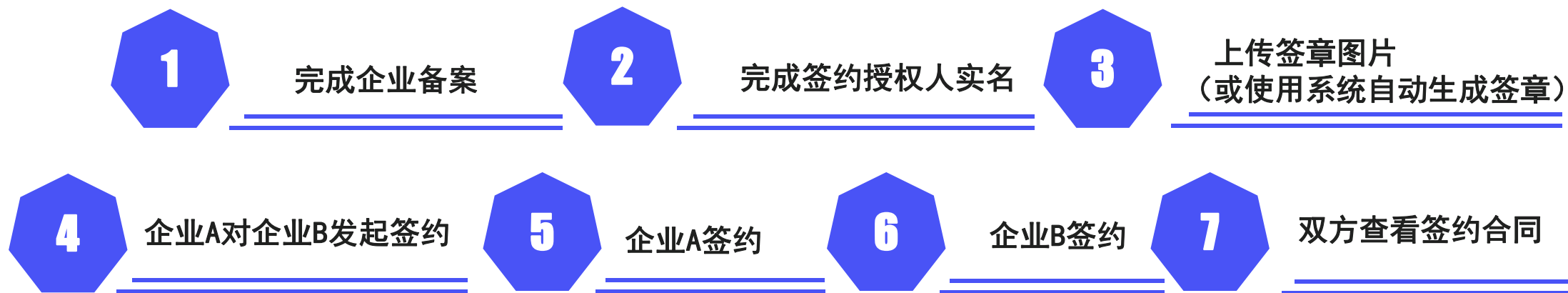
10

共2条记录

电子签约使用说明：

- 参展商、采购商可应用电子签约功能完成线上签约。
- 电子签约功能依托数字证书技术保障签约的合法性。
- 为供需双方洽谈后的交易达成提供支撑。
- 签约对象：企业审核通过的展商、客商，且具有有效的统一社会信用代码，系统功能暂不支持境外企业签约。

电子签约—流程概览



电子签约—操作指引

进入账户后台，选择【我的签约】

初次使用时，企业须依次完成“企业备案”、“授权人管理”、“签章管理”后可“发起签约”

CHINA-SOUTH ASIA
EXP
中国 - 南亚 博览会

运营平台

中文 ▾ 欢迎你, 云南孔雀天空文化传播有限公司11 采购商 | 退出

展厅管理 ▾

项目管理 ▾

账号信息

我的签约

我要自理报关

采购商报名

人员管理 ▾

签约管理

企业备案

授权人管理

签章管理

发起签约

签约流程: 1、上报企业备案 2、签约授权人实名认证 3、发起签约

全部

待签约 0

待对方签约 0

已签约

已取消

草稿

签约编号

企业名称

查询

重置

签约时间

起始时间

—

结束时间

📅

签约编号	发起者	接收者	签约金额 (元)	添加时间	签约时间	签约状态	操作
------	-----	-----	----------	------	------	------	----

第一步：参展企业&参会企业备案

签约管理

企业备案

授权人管理

签章管理

发起签约

签约流程：1、上报企业备案 2、签约授权人实名认证 3、发起签约

企业名称

云南文化

*法人

*法人身份证号码

*统一社会信用代码

☐ 我已阅读并同意

企业开通实名认证服务授权书

企业开通云签服务暨电子签章授权书

企业信息未在系统进行认证，暂无法上报

企业备案

返回

点击【企业备案】

系统将自动读取企业注册时填写的**企业名称**信息，需填写企业法人姓名和法人身份证号码、统一社会信用代码并同意签约相关协议

点击 **企业备案**

需要填写正确的企业信息，否则企业实名认证不通过，需要重新填写

第二步：添加授权人

签约管理

企业备案

授权人管理

签章管理

发起签约

签约流程：1、上报企业备案 2、签约授权人实名认证 3、发起签约

授权人实名认证

姓名

请输入您的真实姓名

手机号码

请输入中国大陆手机号码

请输入短信验证码

获取验证码

身份证号码

请输入身份证号码

☐ 个人开通实名认证服务授权书

提交

点击【**授权人管理**】填写授权人信息，包括：姓名、手机号码、验证码及身份证号码，同意协议后点击【**提交**】

实名认证通过后，授权人可发起签约，若授权人信息变化，可点击【**修改授权人信息**】重新提交审核



注：企业签约授权人只有一个，在签约时授权人手机会收到验证码，确认签约意愿

第三步：签章管理（可跳过）

签约管理

企业备案

授权人管理

签章管理

发起签约

签约流程：1、上报企业备案 2、签约授权人实名认证 3、发起签约

签约管理/签章管理

[添加签章](#)

温馨提示：企业注册实名认证后系统会为您生成默认签章，建议您使用系统为您生成的签章。若您需要使用自定义签章，系统最多支持2个自定义签章的上传。
([签章样例](#))，请您务必按照签章样例上传，签章图片中公司名称需与公司备案名称保持一致。

序号	签章名称	签章图片	操作
1	系统生成签章	签约时系统根据企业名称自动生成	默认签章
2	合同章		修改 设为默认
3	合同章		修改 设为默认

点击【**签章管理**】

签约时系统会根据企业名称自动为企业生成签章图片，企业也可上传自定义签章，自定义签章图片要清晰且签章图片公司名称需要与公司备案名称保持一致

添加/修改签章

*签章名称

此处不可空白

*签章图片 

最多 1 张

文件格式 png，大小不超过1M，建议尺寸160*160像素，透明背景

[取消](#) [确认](#)

点击【**设为默认**】即可设置签约时默认的签章，若客户未设置则默认签章为系统自动生成签章

第四步：企业A发起签约

*企业名称

选择

*联系人姓名

*联系人信息

! 置您的签约身份

☒ 甲方


☐ 乙方

订单编号

签约金额（元）

如果没有签约金额，请填写0

*合同附件

 添加附件（附件最多 1 个，最大 6.00M，支持格式：PDF）

合同样例

合同样例 说明：上传格式要求pdf,请务必参考合同样例，确保上传文件中有甲方（签章），乙方（签章）字样及公司名称，否则存在签约不成功风险

*文档描述

剩余:180 个字符

保存

发起签约

返回

选择企业


企业名称

查询

重置

企业名称	联系人姓名	联系人信息	操作

第五步：企业A签约

发起签约成功 

去签约

稍后再签

签约编号: SG20200924000001

参展商公司名称

联系人姓名

电话

邮箱

订单编号

附件 [合同示例.pdf](#)

文档描述

同意签约

不同意签约

发起签约的企业首先进行签约，发起签约成功后，点击【去签约】，进入签约页面，点击【同意签约】，系统发送验证码给授权人，点击【不同意签约】则取消此数据签约

同意签约确认

手机号: 15101111111

*验证码

获取验证码

确定

取消

授权人输入验证码确认签约，发起签约企业完成签约流程

第六步：企业B(意向企业) 签约

签约管理

企业备案

授权人管理

签章管理

发起签约

签约流程：1、上报企业备案 2、签约授权人实名认证 3、发起签约

全部 待签约 待对方签约 已签约 已取消 草稿

签约编号:

企业名称:

签约时间: -

查询

重置

签约编号	签约企业	发起时间	签约时间	签约状态	操作
SG20200923000004	北京市国际服务贸易事务中心	2020-09-23 22:59:33		待签约	查看 签约
SG20200923000003	北京市国际服务贸易事务中心	2020-09-23 22:59:33	2020-09-24 22:59:33	已签约	查看 查看存证
SG20200923000003	北京市国际服务贸易事务中心	2020-09-23 22:59:33		待对方签约	查看
SG20200923000003	北京市国际服务贸易事务中心	2020-09-23 22:59:33		已取消	查看
SG20200923000003	北京市国际服务贸易事务中心	2020-09-23 22:59:33		草稿	编辑 删除

- ✓ 企业A对企业B（意向企业）发起签约后，签约信息显示在企业A待签约列表，企业B待对方签约列表。
- ✓ 企业A签约成功后，签约信息显示在企业A待对方签约列表，企业B待签约列表
- ✓ 企业B授权人会收到待签约短信通知
- ✓ 企业B授权人点击【签约】进入签约页面进行签约

进入签约页面，选择【同意签约】或【不同意签约】
意向企业授权人点击【同意签约】输入正确验证码后，签约完成

电子签约—操作指引

第七步：查看签约合同

SG20200923000003	北京市国际服务贸易事务中心	2020-09-23 22:59:33	2020-09-24 22:59:33	已签约	查看	查看存证
------------------	---------------	---------------------	---------------------	-----	--------------------	----------------------

点击查看进入签约详情页面

- 双方签约完成后
- 在各自的运营平台【**签约管理**】菜单下，
点击签约列表最后一列操作栏中的“查看”，即可进入签约详细页面
- 点击附件的pdf文件即可查看经双方签章的合同文件

参展商信息	参展商公司名称 阳光帮家政公司
	参展商联系人姓名 展商签章
	参展商电话 17756473627
	参展商邮箱 17756473627@163.com
采购商信息	采购商公司名称 北京2d测试有些公司
	采购商联系人姓名 张勇超
	采购商电话 15010112222
	采购商邮箱 zhangyongchao1@jd.com
签约信息	签约编号 SG20200731000025
	订单编号
	签约金额 (元)
	附件 e152f4285cf04ae894cf8b8b2c21da53_1.pdf
	合同描述 12332
	签约状态 已签约

点击附件的pdf文件可查看签约合同文件

第二条 第二条 产品的交货地点、交货方法、到货地点	
第三条 产品的交（提）货时间及期限：	
第四条 货款的结算：	
第五条 验收方法：	
第六条 对产品提出异议的时间和办法：	
第七条 违约责任：	
第八条 其它	
本合同如发生纠纷，甲乙双方应当及时协商解决，协商不成时，任何一方均可直接向合同签订地人民法院起诉。	
本合同自签订之日起生效，合同执行期内，甲乙双方均不得随意变更或解除合同。本合同正本一式二份，甲乙双方各执一份。	
甲方（盖章）： 法人： 电话：	乙方（盖章）： 法人： 电话：
传真：	传真：
开户银行：	开户银行：
账号：	账号：
邮政编码：	邮政编码：
签定时间：	

第八步：查看签约存证

- 系统将自动对已完成签约的记录进行存证，双方签约完成后，在各自的运营平台【**签约管理**】菜单下，点击签约列表最后一列操作栏中的“查看存证”，即可进入存证详细页面，查看存证详情
- 点击【**存证证明下载**】，即可查看电子数据存证证书，下方二维码使用微信扫一扫，可查看由京东智臻链数字存证平台提供的证书查验结果

存证详情

存证类型

HASH

存证名称

SG202008200000105E5i

广互存证编号

th97bbcf923c34d9193dc17e1c2705642

北互存证编号

c1b8d8fc7140261204d785bf3baf68083401b670d218ba755af6081b89479504:gxyo2EKH

存证时间

2020-08-20 23:25:53

存证内容

["hashA":"276cd5cd535726212470bf193e619bfe881c5a07fb70c0c76d406bc13b07f512","hashB":"ac6ef1d2c3e796b0851829533ad3a8bd3b2122a803b75024931a19c023aed25f","hashC":"7f39217932cfc21a4d6f3021a37335e2179c3be85e6b382cc8f8bb8580c586a7","sign":"WRGKSzwHseiDhZkoC/uSVKnB16W24kNITSyZFLddBQzVJDsGskpTnOINpUwjmKuAolCOIPpmvVlrQelsKjm1qfZNh3k18BbxmZ3CTa980aKluLLPzkR1zc7XOdG8Ez0gu6BzP54xr3574z93geQTRKvWtvBEoMfHhQ359RWCEnb9bbY9X/cT9yTX2gMP8Jum9E+IA6p9ENmXqc0y236m8fb2QsXvmyGDQNMZqMcYIPrNvw+/OQ5nkPe1p+3SbztEPNLIQZqQc0l44nM5bvc8n8ljw05oC1Fb0dRCNCtpWS8bwTPv/Njz7h1eL0ocApw13xXn9UpbuhjCJTA="]

存证哈希

276cd5cd535726212470bf193e619bfe881c5a07fb70c0c76d406bc13b07f512

存证大小

5808it

存证备注

存证证明下载

返回

电子数据存证证书

智臻链存证编号: JDCZ202008202325946830

存证方:

京东云计算有限公司

存证类型:

HASH

存证内容:

["hashA":"276cd5cd535726212470bf193e619bfe881c5a07fb70c0c76d406bc13b07f512","has.....

存证大小:

5808it

存证时间:

2020-08-20 23:25:53

存证哈希:

276cd5cd535726212470bf193e619bfe881c5a07fb70c0c76d406bc13b07f512

北京互联网法院存证编号:

c1b8d8fc7140261204d785bf3baf68083401b670d218ba755af6081b89479504:gxyo2EKH

广州互联网法院存证编号:

th97bbcf923c34d9193dc17e1c2705642

扫码查验

此证书对应存证内容已加盖可信时间戳，并在京东智臻链数字存证平台及北京互联网法院天平链、广州互联网法院网道法链同步存证。

京东智臻链提供技术支持

账号信息管理

点击【**账号信息**】，可修改密码、手机号与设置二次登录验证

CHINA-SOUTH ASIA
EXP
中国 - 南亚 博览会

运营平台

展厅管理

项目管理

账号信息

我的签约

我要自理报关

采购商报名

人员管理

账号信息 返回

账号:

密码: ***** **修改**

手机: 155*** **修改**

邮箱: 未设置 [设置](#)

二次登录验证: 已关闭 **修改**

修改密码

* 请输入旧密码:

请输入旧密码

* 设置密码:

请输入新密码

* 确认密码:

请再次输入新密码

取消

确定

修改手机

* 请输入完整旧手机号:

+86 请输入旧手机号

* 设置手机:

+86 请输入手机号

* 短信验证码:

请输入短信验证码

获取验证码

取消

确定

二次登录验证

如果开启二次登录验证，在登录时，将要求您完成手机短信验证。

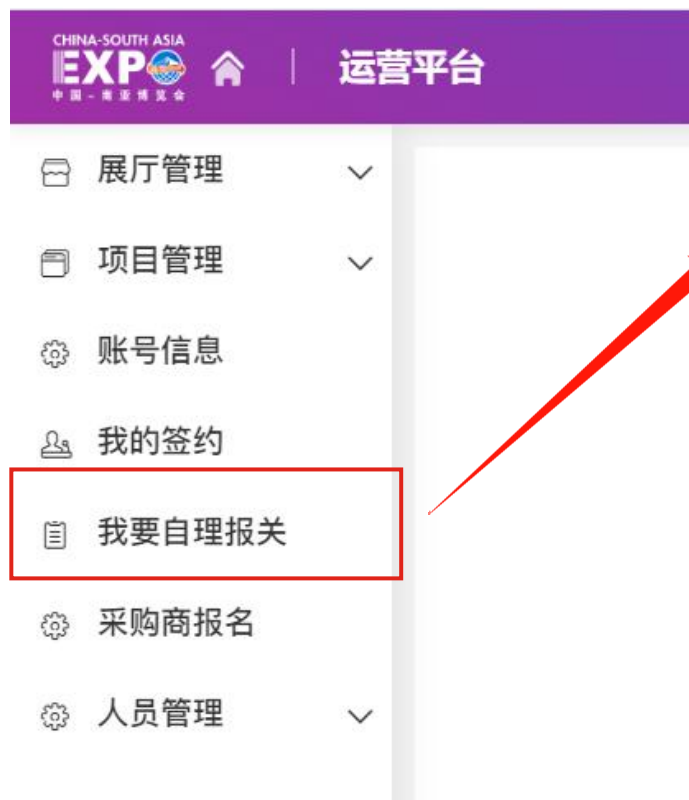
☒ 启用

☐ 不启用

取消

确定

点击【我要自理报关】，根据我国海关目前的规定，进出口货物收发货人必须依法向海关注册登记后方能办理报关业务。





谢 谢 观 看

